



جامعة محمد الخامس بالرباط  
Université Mohammed V de Rabat



كلية طب الأسنان - الرباط  
FACULTE DE MEDECINE DENTAIRE - RABAT

# Guide des mesures sanitaires pour la période des examens

*Au profit des étudiants*

Faculté de Médecine Dentaire de Rabat



# COMITE DE REDACTION

**PR ABDALLAOUI MAAN LAMIAA**

**PR RAMDI HIND**

**PR ISMAILI ZOUHEIR**

**PR REGRAGUI SALWA,**

VICE-DOYENNE CHARGÉE DES AFFAIRES ACADÉMIQUES ET ESTUDIANTINES

**PR BOUYAHYAOUI NAWAL,**

DOYENNE DE LA FACULTE DE MEDECINE DENTAIRE DE RABAT

# INFORMATION

- Ce guide est destiné aux étudiants de la Faculté de Médecine Dentaire, Université Mohammed V de Rabat.
- Il a pour objet d'informer les étudiants sur l'organisation établie lors du déroulement des examens en période post-confinement ainsi que les recommandations à suivre pour éviter la transmission du covid-19 et assurer la sécurité de tous.
- Il s'appuie sur un ensemble de recommandations établies à partir de la littérature scientifique, documents officiels et recommandations internationales disponibles.
- Il est susceptible d'être modifié en fonction de l'évolution des recommandations officielles.

# 1. Mesures sanitaires générales

# J'APPLIQUE LES GESTES BARRIÈRES



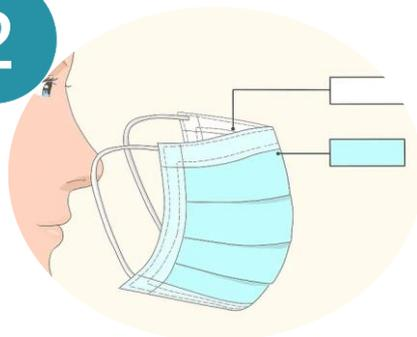
# JE PORTE CORRECTEMENT UN MASQUE

1



Je me lave les mains ou réalise une friction hydro-alcoolique

2



Je tourne le masque dans la bonne direction (bord rigide en haut, face blanche vers moi)

3



Je passe les boucles du masque autour des oreilles

4



Je pince la partie rigide autour du nez

5



Je l'ajuste pour couvrir le menton

6



Je le retire par les élastiques

7





Je le jette dans la poubelle

8




Je réalise une friction hydro-alcoolique

**A NE PAS  
FAIRE**



Porter le masque en dessous du nez ou au dessus du menton



Rabaisser le masque au menton

Toucher le masque par sa face externe pendant son utilisation

## 2. Présentation à l'examen



# La veille de l'examen

## Je réponds au questionnaire suivant

### 1. Présentez vous ou avez-vous présenté durant les deux dernières semaines précédant l'examen:

- Des signes d'état grippal ? Des maux digestifs ?
- Une toux ?
- Une forte diminution ou perte du goût ou de votre odorat ?
- Un mal de gorge?
- Un manque de souffle inhabituel ?

### 2. Un membre de votre famille proche a-t-il été touché par le COVID-19 ?

Si oui, quand ?

### 3. Avez-vous été atteint(e) par le COVID-19 ?

Si oui, avez-vous une attestation de guérison ?

En cas de **réponse positive** à l'une des questions, je contacte le bureau de scolarité au numéro suivant: 0673144342 et je suis les recommandations qui me seront données

Je me  
présente à la  
faculté



MASQUE MIS EN PLACE



AVANT LE DEBUT DE L'EPREUVE



AVEC UNE TROUSSE  
COMPORTANT: stylo,  
gomme, crayon, règle




ET UNE MONTRE



SANS OUBLIER MA  
CARTE D'ETUDIANT



Il est interdit  
d'apporter



SAC A DOS



CALCULATRICE



DOCUMENTS, CAHIERS ET  
PHOTOCOPIES



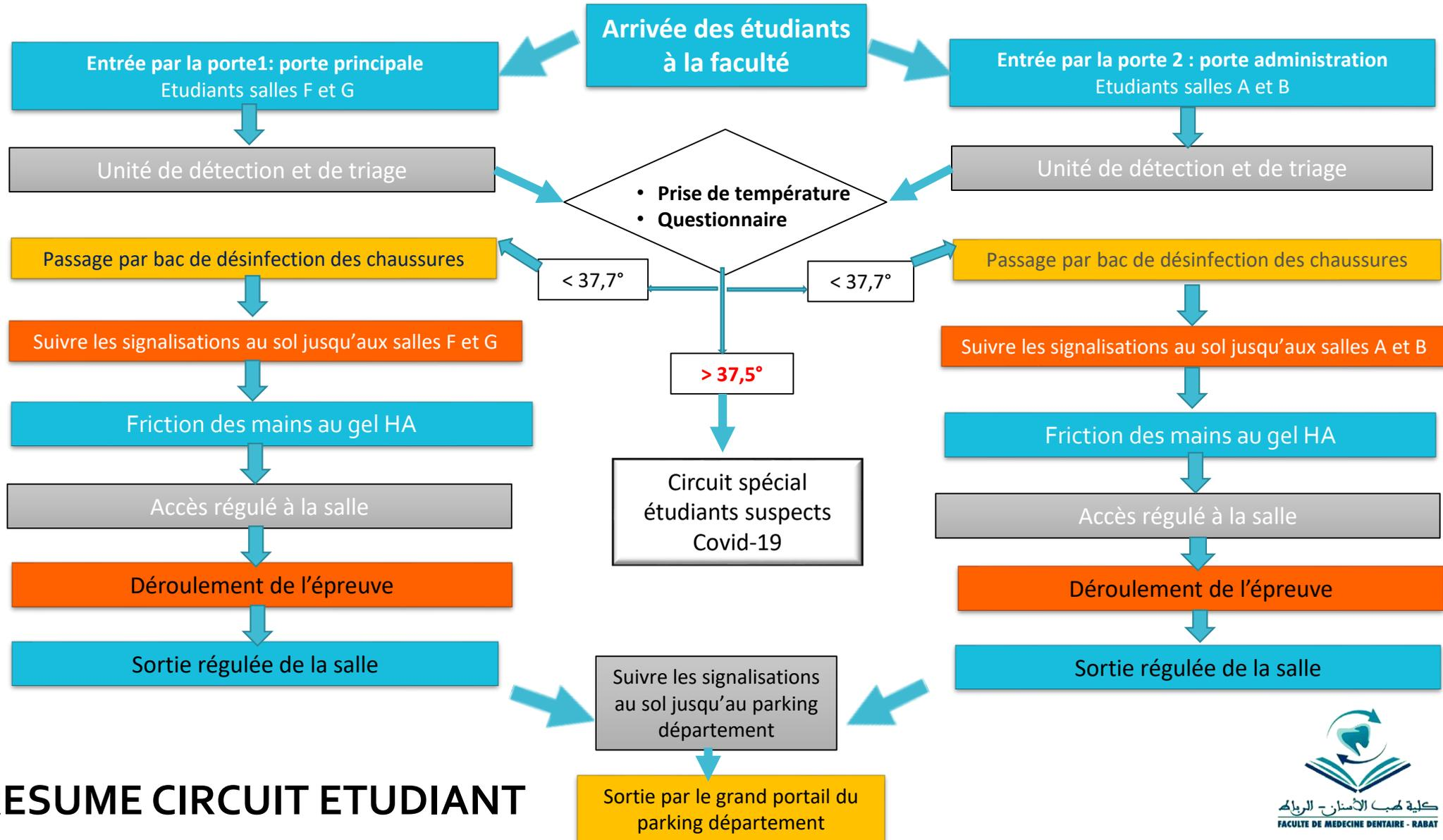
VESTE ET AUTRES ACCESSOIRES



TELEPHONE PORTABLE



## 2. Circuit d'accès aux salles d'examen



# RESUME CIRCUIT ETUDIANT


1

J'ACCEDE A  
L'INTERIEUR  
DE LA FACULTE  
PAR LA PORTE  
D'ENTREE  
INDIQUEE

## ENTREE DES ETUDIANTS



SALLES A ET B



PORTE 2:  
PORTE ADMINISTRATION



SALLES F ET G



PORTE 1:  
PORTE PRINCIPALE  
DE LA FACULTE

TOUT EN RESPECTANT LA FILE ET LE  
MARQUAGE AU SOL POUR LA DISTANCIATION

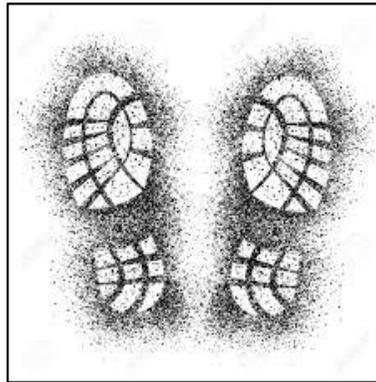
2

JE PASSE PAR  
L'UNITE DE  
DETECTION ET  
DE TRIAGE



L'agent responsable prend  
ma température



Si  $< 37,5^{\circ}$




Je passe par le bac de  
désinfection des chaussures

3

JE SUIS LES  
MARQUAGES  
AU SOL ET  
INDICATIONS




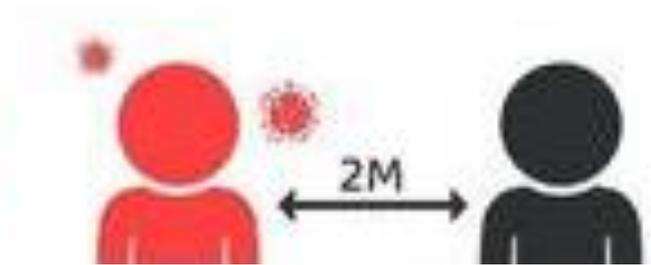
1,5m



POUR ACCEDER A MA  
SALLE D'EXAMEN



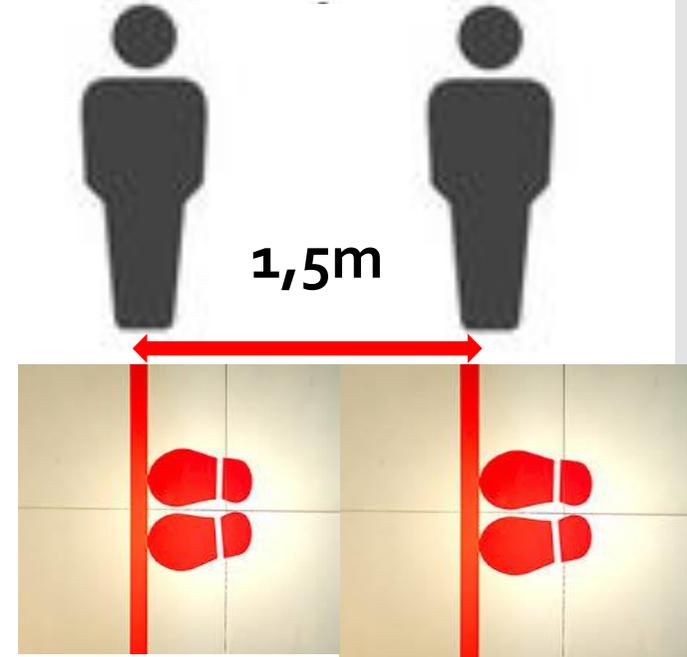
LES  
RASSEMBLEMENTS  
SONT INTERDITS



4

JE RESPECTE  
L'ACCES  
REGULE A LA  
SALLE  
D'EXAMEN

ENTREE



جامعة محمد الخامس بالرباط  
Université Mohammed V de Rabat



كلية طب الأسنان - الرباط  
FACULTE DE MEDECINE DENTAIRE - RABAT

Je respecte les 7 temps de friction:



5

JE RÉALISE UNE  
FRICTION  
HYDROALCOOLIQUE\*

AVANT D'ENTRER DANS  
LA SALLE D'EXAMEN

\*Le gel hydroalcoolique est fourni par un distributeur IR sans contact

# 3. Dans la salle d'examen





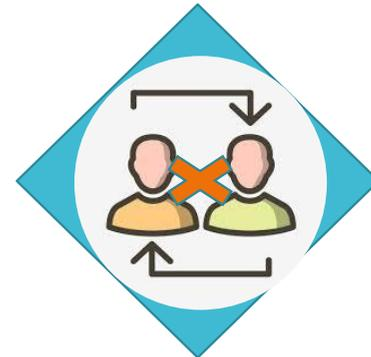
Je rejoins **directement** la table  
comportant mon numéro d'examen



Je m'installe, pose ma  
trousse et ma carte  
d'étudiant sur le rebord de  
la table



Je ne bouge plus de mon siège  
sauf autorisation



Je n'échange ni stylo ni  
autre matériel avec mes  
camarades



Je garde mon masque en place  
durant toute la durée de l'épreuve  
Je respecte les gestes barrières



Je désinfecte tout  
objet tombé par  
terre

## EXTRAIT DE LA CHARTE DES EXAMENS

1- Les étudiants doivent prendre place dans la salle qui leur est notifiée, 15 minutes avant le lancement de l'épreuve

2- Tout étudiant qui ne se présente pas au lieu, à la date et à l'heure prévue pour l'épreuve sera noté absent

3- Les étudiants doivent se présenter à la salle des examens munis de leur trousse seulement. Après s'être installés, ils doivent déposer leur trousse et leur carte d'étudiant sur le rebord de la table

4- Les étudiants sont tenus d'avoir leur propre matériel avec eux, aucun prêt de stylos, ou autre matériel ne sera autorisé.

5- Une fois les épreuves ouvertes dans l'une des salles d'examen, aucun retardataire ne sera admis dans aucune salle d'examen

6- Les étudiants doivent s'abstenir de toute indiscipline : fraude par saisie d'un document ou tentative de fraude par communication etc....

Ainsi, toute indiscipline entraîne l'exclusion immédiate de la salle d'examen et l'application de sanctions disciplinaires

7- Les étudiants ne peuvent sortir de la salle d'examen pour quelque motif que ce soit (sauf nécessité absolue et sur autorisation spéciale du surveillant)

8- Les étudiants ne peuvent quitter la salle qu'après la fin de la première demi-heure suivant le lancement de l'épreuve

9- Les étudiants sont tenus de remettre toutes les grilles même non remplies

10- Toute grille non remise à l'expiration de la durée réglementaire de l'épreuve est annulée

11- Les étudiants, présents jusqu'à la fin de la durée réglementaire de l'épreuve, doivent rester assis et ne quitter la salle d'examen qu'après le ramassage et le comptage des grilles.

12- Chaque étudiant accèdera à ses résultats via la plate forme « étudiant » de l'Université Mohammed V.




Je respecte la charte des examens

# 4. A la fin de l'épreuve

*Je pose immédiatement mon stylo*



JE RESTE EN  
PLACE EN  
ATTENDANT  
QUE:



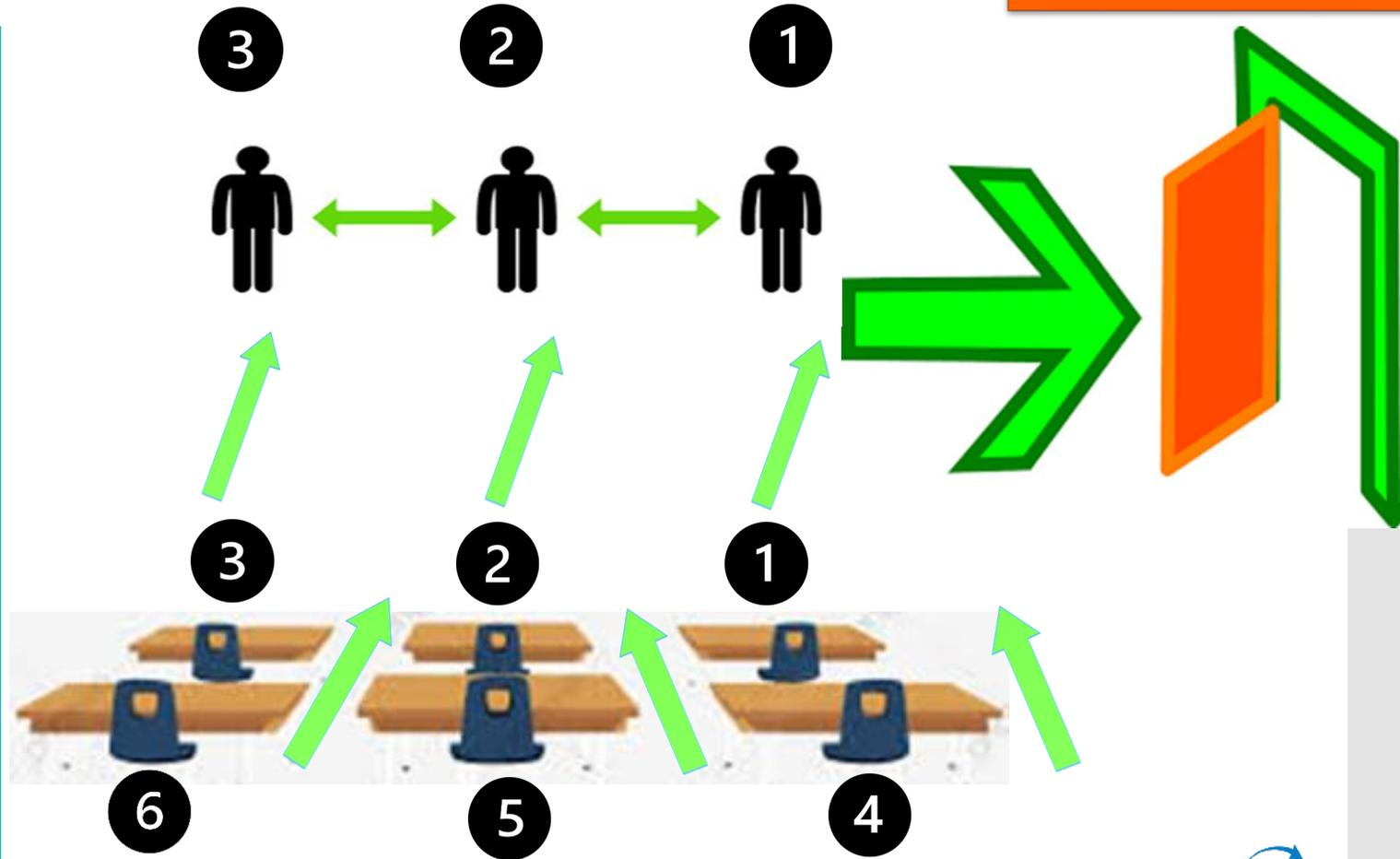
Le surveillant ramasse toutes les copies  
d'examen déposées sur le bord de la  
table



Et donne le signal de sortie pour chaque  
étudiant

SORTIE

JE RESPECTE  
LA SORTIE  
RÉGULÉE DE  
LA SALLE



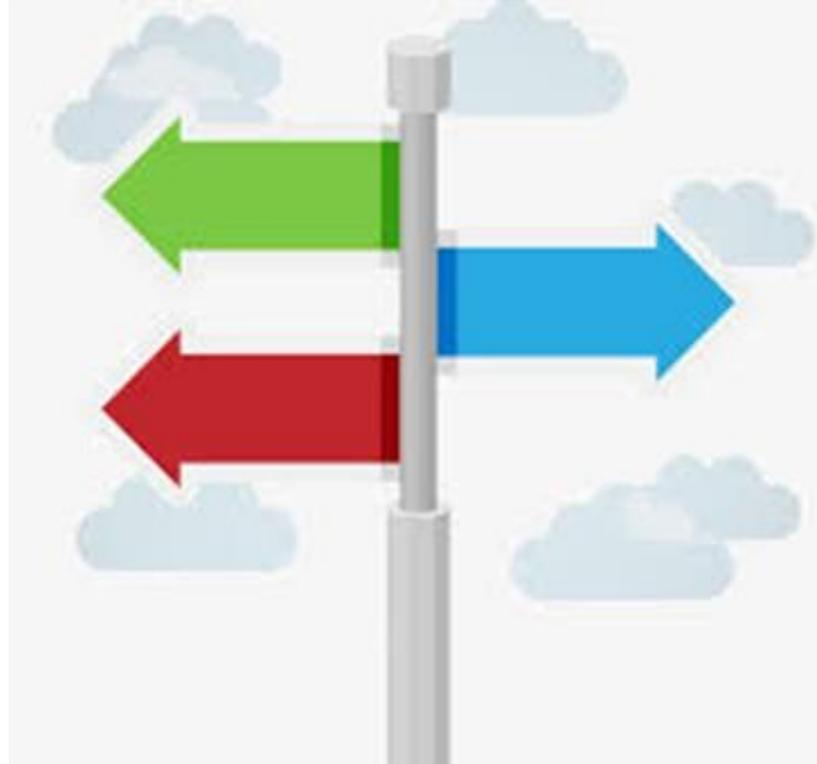
Je respecte les 7 temps de friction



JE RÉALISE UNE 2<sup>o</sup>  
FRICTION AU GEL  
HYDROALCOOLIQUE

À LA SORTIE DE LA SALLE  
D'EXAMEN

JE RESPECTE LE  
MARQUAGE AU  
SOL ET SUIS LES  
INDICATIONS  
POUR REJOINDRE  
LA SORTIE



**Sortie par le parking du département**

---

**BON COURAGE A TOUS**